





МИНИСТЕРСТВО НАУКИ И ВЫСШЕГО ОБРАЗОВАНИЯ РОССИЙСКОЙ ФЕДЕРАЦИИ
Федеральное государственное автономное образовательное учреждение высшего образования
«НАЦИОНАЛЬНЫЙ ИССЛЕДОВАТЕЛЬСКИЙ
ТОМСКИЙ ПОЛИТЕХНИЧЕСКИЙ УНИВЕРСИТЕТ»

УТВЕРЖДАЮ
Директор Школы
Информационных технологий и
робототехники

 Сонькин Д.М.
« 1 » 09 2020 г.

РАБОЧАЯ ПРОГРАММА ДИСЦИПЛИНЫ
ПРИЕМ 2020 г.
ФОРМА ОБУЧЕНИЯ очная

Компьютерная графика			
Направление подготовки/специальность	01.03.02 Прикладная математика и информатика		
Образовательная программа (направленность (профиль))	Прикладная математика в инженерии		
Специализация	Прикладная математика в инженерии		
Уровень образования	высшее образование - бакалавриат		
Курс	4	семестр	7
Трудоемкость в кредитах (зачетных единицах)	3		
Виды учебной деятельности	Временной ресурс		
Контактная (аудиторная) работа, ч	Лекции	16	
	Практические занятия	-	
	Лабораторные занятия	32	
	ВСЕГО	48	
Самостоятельная работа, ч		60	
ИТОГО, ч		108	

Вид промежуточной аттестации	Зачет	Обеспечивающее подразделение	ОИТ ИШИТР
Руководитель Отделения			В.С. Шерстнев
Руководитель ООП			О.Л. Крицкий
Преподаватель			А.Ю. Дёмин

2020 г.

1. Цели освоения дисциплины

Целями освоения дисциплины является формирование у обучающихся определенного ООП (п. 5.4 Общей характеристики ООП) состава компетенций для подготовки к профессиональной деятельности.

Код компетенции	Наименование компетенции	Индикаторы достижения компетенций		Составляющие результатов освоения (дескрипторы компетенции)	
		Код индикатора	Наименование индикатора достижения	Код	Наименование
ОПК(У)-3	Способен применять и модифицировать математические модели для решения задач в области профессиональной деятельности	И.ОПК(У)-3.4	Использует фундаментальные результаты математических дисциплин для создания новых инструментальных средств	ОПК(У)-3.В4	Владеет навыками применения общих положений математических дисциплин для решения задач в профессиональной области
				ОПК(У)-3.У4	Умеет использовать базовые знания математических дисциплин в области профессиональной деятельности
				ОПК(У)-3.34	Знает основные разделы математических дисциплин
ПК(У)-6	Способен в составе научно-исследовательского или производственного коллектива и решать задачи профессиональной деятельности	И.ПК(У)-6.4	Обеспечивает пользовательскую привлекательность создаваемого коллективом программного продукта	ПК(У)-1.В12	Владеет навыками изображения технических изделий
				ПК(У)-1.У12	Умеет применять действующие стандарты, положения и инструкции по оформлению технической документации; оформлять изображения сборочных единиц, сборочного чертежа изделия, составлять спецификацию с использованием средств компьютерной графики
				ПК(У)-1.312	Знает современные информационные и информационно-коммуникационные технологии и инструментальные средства для создания программного продукта

2. Место дисциплины (модуля) в структуре ООП

Дисциплина относится к вариативной части Блока 1 учебного плана образовательной программы.

3. Планируемые результаты обучения по дисциплине

После успешного освоения дисциплины будут сформированы результаты обучения:

Планируемые результаты обучения по дисциплине		Индикатор достижения компетенции
Код	Наименование	
РД1	Готовность выпускника к созданию и обработке графических данных с помощью прикладных пакетов; Готовность выпускника к созданию и обработке мультимедийных данных с помощью прикладных пакетов	И.ОПК(У)-3.4
РД2	Готовность выпускника с помощью методов программирования и линейной алгебры и геометрии работать с графическими данными;	И.ПК(У)-6.4

	Готовность выпускника с помощью методов программирования и математических методов работать с мультимедийными данными	
--	--	--

Оценочные мероприятия текущего контроля и промежуточной аттестации представлены в календарном рейтинг-плане дисциплины.

4. Структура и содержание дисциплины

Основные виды учебной деятельности

Разделы дисциплины	Формируемый результат обучения по дисциплине	Виды учебной деятельности ¹	Объем времени, ч.
Раздел (модуль) 1. Представление графических данных в компьютере	РД1	Лекции	4
		Практические занятия	-
		Лабораторные занятия	6
		Самостоятельная работа	16
Раздел (модуль) 2. Растровые алгоритмы	РД2	Лекции	4
		Практические занятия	-
		Лабораторные занятия	6
		Самостоятельная работа	20
Раздел (модуль) 3. Компьютерная геометрия и построение реалистичных 3D сцен и VR	РД2	Лекции	8
		Практические занятия	-
		Лабораторные занятия	20
		Самостоятельная работа	24

Содержание разделов дисциплины:

Раздел 1. Представление графических данных в компьютере

Предмет курса. Основная терминология. Краткая историческая справка. Значение курса. Основные понятия растровой и векторной графики. Достоинства и недостатки разных способов представления изображений. Параметры растровых изображений. Разрешение. Глубина цвета. Тоновый диапазон. Классификация современного программного обеспечения обработки графики. Форматы графических файлов.

Восприятие человеком светового потока. Цвет и свет. Ахроматические, хроматические, монохроматические цвета. Кривые реакция глаза. Характеристики цвета. Светлота, насыщенность, тон. Цветовые модели, цветовые пространства. Аддитивные и субтрактивные цветовые модели. Основные цветовые модели: RGB, CMY, CMYK, HSV. Системы управления цветом.

Фракталы. Историческая справка. Классификация фракталов. Геометрические фракталы. Кривая Коха, снежинка Коха, Дракон Хартера-Хейтуэя. Использование L-систем для построения «дракона». Ковер и треугольник Серпинского. Алгебраические фракталы. Построение множества Мандельброта. Построение множества Жюлиа. Стохастические фракталы. Системы итерируемых функций для построения фракталов. Сжатие изображений с использованием системы итерируемых функций.

Названия лабораторных работ:

¹ Общая трудоёмкость контактной работы и виды контактной работы в соответствии учебным планом

1. Создание изображений в растровом редакторе. Изучение растровых форматов графических файлов.
2. Инструменты выделения. Работа со слоями. Фотомонтаж.
3. Обработка растровых изображений. Коррекция цвета. Фильтры
4. Изучение векторного редактора и формата векторных изображений.
5. Создание векторного логотипа.

Раздел 2. Алгоритмы растеризации

Понятие растеризации. Связанность пикселей. Растровое представление отрезка. Простейшие алгоритмы построения отрезков. Алгоритм Брезенхейма для растеризации отрезка. Растровое представление окружности. Алгоритм Брезенхейма для растеризации окружности. Кривые Безье первого второго, третьего порядка. Метод де Касталье. Закраска области заданной цветом границы. Отсечение многоугольников (алгоритм Сазерленда-Ходгмана). Заполнение многоугольников.

Регулировка яркости и контрастности. Построение гистограммы. Масштабирование изображений. Геометрические преобразования изображений. Фильтрация изображений. Понятие линейного фильтра. Задание ядра фильтра. Фильтрация на границе изображения. Сглаживающие фильтры. Гауссовский фильтр. Контрастноповышающие фильтры. Нахождение границ. Разностные фильтры. Фильтр Прюита. Фильтр Собеля. Программная реализация линейного фильтра. Нелинейные фильтры.

Волновой алгоритм. Математическая постановка задачи. Этапы волнового алгоритма. Виды волн. Распространение волны по отрезку. Определение мест соединения. Оптимизация волнового алгоритма. Сегментация. Уровни и типы сегментации. Применение сегментации. Метод к-средних. Применение к-средних для сегментации изображения по яркости. Методы с использованием гистограмм. Алгоритм разрастания регионов.

Названия лабораторных работ:

6. Программирование вывода простых графических объектов
7. Создание анимации в Visual Studio
8. Создание программы для обработки растрового изображения

Раздел 3. Компьютерная геометрия и построение реалистичных 3D сцен и VR

2D и 3D преобразования. Определение точек на плоскости. Перенос, масштабирование, отражение, сдвиг. Вывод матрицы для поворота вокруг центра координат. Однородные координаты. Нормализация и ее геометрический смысл. Комбинированные преобразования. Преобразования в пространстве. Правосторонняя и левосторонняя система координат. Однородные координаты. Перенос, масштабирование, масштабирование, вращение вокруг осей. Программная реализация для трехмерных преобразований.

Классификация проекций. Получение матриц преобразований для построения центральных проекций. Получение вида спереди и косоугольных проекций с помощью матриц преобразований. Этапы отображения трехмерных объектов. Отсечение по видимому объему. Нормализация видимого объема и переход к каноническому виду. Представление пространственных форм. Параметрические бикубические куски. Полигональные сетки. Представление полигональных сеток в ЭВМ.

Классификация алгоритмов удаления скрытых линий и поверхностей. Алгоритм

плавающего горизонта. Алгоритм Робертса. Метод z-буфера. Метод трассировки лучей. Алгоритм Художника. Алгоритм Варнока. Алгоритм Вейлера-Азертонна. Методы закраски. Диффузное отражение и рассеянный свет. Зеркальное отражение. Однотонная закрашка полигональной сетки. Метод Гуро. Метод Фонга. Тени. Поверхности, пропускающие свет. Детализация поверхностей.

OpenGL в Windows. Библиотеки GLU, GLUT, GLX. Синтаксис OpenGL. Функция для начала работы. Буферы OpenGL. Создание графических примитивов. Матрицы OpenGL. Преобразования в пространстве. Получение проекций. Наложение текстур. Примеры программных реализаций. Аппаратные средства компьютерной графики. Устройства ввода. Сканеры, дигитайзеры/графические планшеты. Цифровые фото и видеокамеры. Устройства вывода (мониторы, принтеры, плоттеры, цифровые проекторы). Устройства обработки (графические ускорители)

Названия лабораторных работ:

9. Преобразования на плоскости
10. 3D преобразования и проекции
11. Построение трехмерных сцен на XAML
12. Трехмерные преобразования в WPF

5. Организация самостоятельной работы студентов

Самостоятельная работа студентов при изучении дисциплины (модуля) предусмотрена в следующих видах и формах:

- Работа с лекционным материалом, поиск и обзор литературы и электронных источников информации по индивидуально заданной проблеме курса;
- Изучение тем, вынесенных на самостоятельную проработку;
- Подготовка к лабораторным работам, к практическим и семинарским занятиям;
- Исследовательская работа и участие в научных студенческих конференциях, семинарах и олимпиадах;
- Подготовка к оценивающим мероприятиям;

6. Учебно-методическое и информационное обеспечение дисциплины

6.1. Учебно-методическое обеспечение

Основная литература

1. Основы компьютерной графики [Электронный ресурс] : учебное пособие / А. Ю. Дёмин; Национальный исследовательский Томский политехнический университет (ТПУ). — 1 компьютерный файл (pdf; 3.3 MB). — Томск: Изд-во ТПУ, 2011. — Заглавие с титульного экрана. — Доступ из корпоративной сети ТПУ. — Системные требования: Adobe Reader.
Схема доступа: <http://www.lib.tpu.ru/fulltext2/m/2011/m424.pdf>
2. Королёв Ю. Инженерная и компьютерная графика. Учебное пособие. Стандарт третьего поколения / Ю. В. С. Устюжанина. - Санкт-Петербург : Питер, 2020. - 432 с. - ISBN 978-5-496-00759-7. - URL: <https://ibooks.ru/bookshelf/338570/reading> (дата обращения: 05.05.2020). - Текст: электронный.
3. Куликов А.И. Алгоритмические основы современной компьютерной графики / А.И. Куликов, Т.Э. Овчинникова. - Москва : Национальный Открытый Университет

- ИНТУИТ, 2016. - 230 с. - ISBN intuit042. - URL: <https://ibooks.ru/bookshelf/362760/reading> (дата обращения: 05.05.2020). - Текст: электронный.
4. Куликов А.И. Алгоритмические основы современной компьютерной графики / А.И. Куликов, Т.Э. Овчинникова. - Москва : Национальный Открытый Университет ИНТУИТ, 2016. - 230 с. - ISBN intuit042. - URL: <https://ibooks.ru/bookshelf/362760/reading> (дата обращения: 05.05.2020). - Текст: электронный.
5. Загуменнов А.П. Компьютерная обработка звука / А.П. Загуменнов. - Москва : ДМК Пресс, 2015. - 384 с. - ISBN 5-89818-035-4. - URL: <https://ibooks.ru/bookshelf/26543/reading> (дата обращения: 05.05.2020). - Текст: электронный.

Дополнительная литература

1. Программирование на С# [Электронный ресурс]: учебное пособие / А. Ю. Дёмин, В. А. Дорофеев; Национальный исследовательский Томский политехнический университет (ТПУ), Институт кибернетики (ИК), Кафедра информатики и проектирования систем (ИПС). — 1 компьютерный файл (pdf; 2.3 MB). — Томск: Изд-во ТПУ, 2013. — Заглавие с титульного экрана. — Электронная версия печатной публикации. — Доступ из корпоративной сети ТПУ. — Системные требования: Adobe Reader. Схема доступа: <http://www.lib.tpu.ru/fulltext2/m/2014/m070.pdf>
2. Долженко А.И. Разработка приложений на базе WPF и Silverlight / А.И. Долженко. - Москва : Национальный Открытый Университет ИНТУИТ, 2016. - 452 с. - ISBN intuit478. - URL: <https://ibooks.ru/bookshelf/363180/reading> (дата обращения: 05.05.2020). - Текст: электронный.
3. Подбельский В.В. Язык декларативного программирования XAML / В.В. Подбельский. - Москва : ДМК Пресс, 2018. - 336 с. - ISBN 978-5-97060-655-1. - URL: <https://ibooks.ru/bookshelf/363717/reading> (дата обращения: 05.05.2020). - Текст: электронный.

6.2. Информационное и программное обеспечение

Internet-ресурсы (в т.ч. в среде LMS MOODLE и др. образовательные и библиотечные ресурсы):

1. Электронный учебник: А.Ю. Демин. Компьютерная графика. Томск, ТПУ: <http://compgraph.tpu.ru>
2. Электронный учебник WebCT А.Ю. Демин. Компьютерная графика. Томск, ТПУ

Лицензионное программное обеспечение (в соответствии с **Перечнем лицензионного программного обеспечения ТПУ**):

1. Операционная система Windows Windows 10
2. Растровый редактор GIMP (свободно распространяемый)
3. Векторный редактор InkScape (свободно распространяемый)
4. Среда программирования Visual Studio


7. Особые требования к материально-техническому обеспечению дисциплины (заполняется при наличии)

В учебном процессе используется следующее лабораторное оборудование для практических и лабораторных занятий:

№	Наименование специальных помещений	Наименование оборудования
1.	Аудитория для проведения учебных занятий всех типов, курсового проектирования, консультаций, текущего контроля и промежуточной аттестации 634028, Томская область, г. Томск, Ленина проспект, д. 2, учебный корпус 10, аудитория 418	Комплект оборудования для проведения лекционных и практических занятий по основным разделам Математики (Математика 1, Математика 2, Математика 3, Математика 4.3, Дифференциальные уравнения, Теория вероятностей, Математическая статистика, Алгебра и геометрия, Функциональный анализ и др.), курсов вариативной части (Страхование и актуарные расчеты, Численные методы, Многомерные статистические методы, Теория случайных процессов и др.): <ul style="list-style-type: none"> – Комплект учебной мебели на 50 посадочных мест; – Компьютер - 1 шт.; – Проектор - 1 шт.
2.	Аудитория для проведения учебных занятий всех типов, курсового проектирования, консультаций, текущего контроля и промежуточной аттестации (компьютерный класс) 634028, Томская область, г. Томск, Ленина проспект, д. 2, учебный корпус 10, аудитория 427-А	Комплект оборудования для проведения лекционных, практических и лабораторных занятий по основным разделам Математики (Дифференциальные уравнения, Теория вероятностей, Математическая статистика, Алгебра и геометрия, Функциональный анализ и др.), курсов вариативной части (Страхование и актуарные расчеты, Численные методы, Многомерные статистические методы, Теория случайных процессов и др.) и программированию: <ul style="list-style-type: none"> – Доска аудиторная настенная - 1 шт.; – Шкаф для одежды - 1 шт.; – Шкаф для документов - 1 шт.; – Комплект учебной мебели на 10 посадочных мест; – Компьютер - 11 шт.; – Acrobat Reader DC and Runtime Software Distribution Agreement; – Visual C++ Redistributable Package; – Mozilla Public License 2.0; – GNU Lesser General Public License 3; – GNU Affero General Public License 3; – Chrome; – Berkeley Software Distribution License 2-Clause.

Рабочая программа составлена на основе Общей характеристики ООП ТПУ по направлению 01.03.02 «Прикладная математика и информатика» профиля «Прикладная математика в инженерии» (приема 2020 г., очная форма обучения).

Разработчик(и):

Должность	Подпись	ФИО
Доцент ОИТ ИШИТР		А.Ю. Демин

Программа одобрена на заседании отделения (протокол № 18/д от 24.06.2020 г.).

Заведующий кафедрой - руководитель ОИТ
на правах кафедры, к.т.н.

_____/Шерстнёв В.С./